



b




boom

oo




boom

m




boom

b




boon

oo



boon

n



boon

b




boos

oo



boos

s



boos

b



boot

oo




boot

t



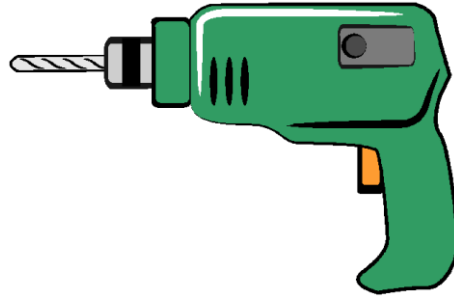
boot

b




boor

oo



boor

r



boor

k



koor

oo



koor

r



koor

k



kool

oo



kool

l



kool

l



loop

oo



loop

p



loop

n



noot

oo




noot

t




noot

d




doos

oo



doos

s



doos

r



roos

oo




roos

s




roos

r




rook

oo




rook

k




rook

p




poot

oo



poot

t



poot

k



kook

oo



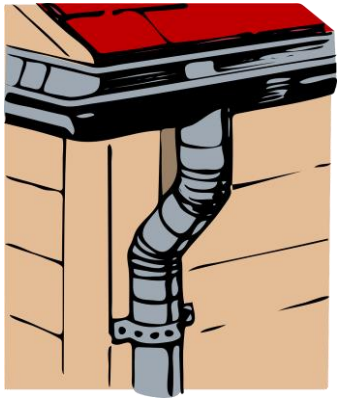
kook

k



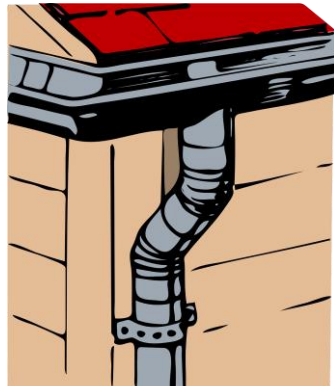
kook

g




goot

oo



goot

t



goot

Spelregels: k-drietel

Bij dit spel is het de bedoeling om zoveel mogelijk drietallen te verzamelen. Schud de kaarten en verdeel ze onder de spelers. Let goed op of je niet toevallig al een drietel hebt. Als je al een drietel hebt, legt het dan met de plaatjes naar boven op tafel. De eerste speler zit rechts naast de uitdeler van de kaarten.

Hij/zij vraagt aan een andere speler een kaart die nodig is om een drietel te kunnen maken. Heeft de andere speler deze kaart, dan moet hij hem geven. De eerste speler mag net zolang kaarten aan andere spelers vragen totdat hij fout vraagt. De beurt gaat dan over op de speler die de gevraagde kaart niet had. Er wordt gespeeld totdat alle drietallen op tafel liggen. De speler met de meeste drietallen heeft gewonnen. Veel plezier!!!